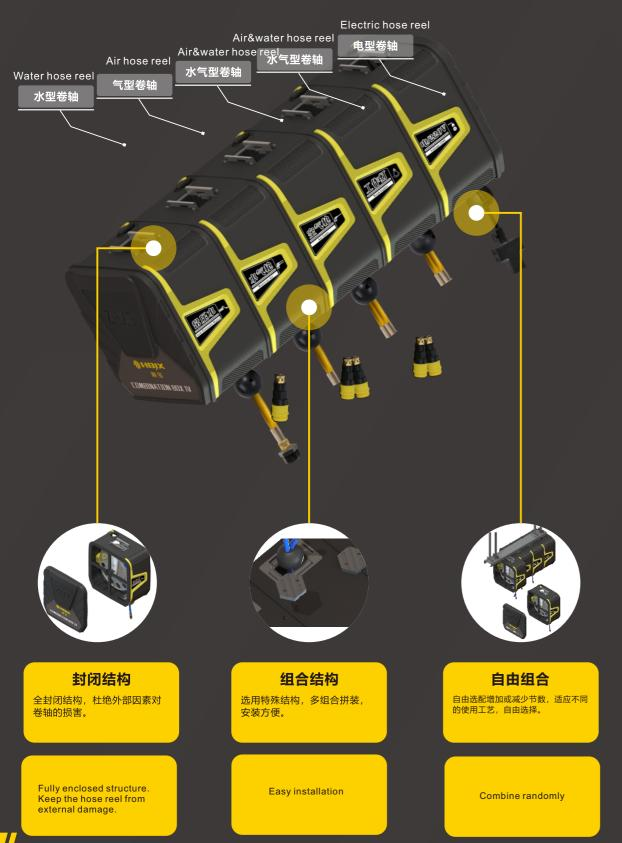
IV型集成卷轴 IV TYPE



安装示意 Installation Diagram

- 1、安装架与壳体之间滑槽连接,轻松安装。
- 2、安装架采用盖板定位, 轻松锁定。
- 3、拼装式结构,可自由选择工位。
- 1. Slide groove connection between mounting frame and housing, easy installation.
- 2. Installation frame is positioned by cover plate, easy to lock.
- 3. Assembled structure, free choice of work station.

角铁支架制作标准(图1) Angle Iron Bracket (Figure 1)

单位:mm

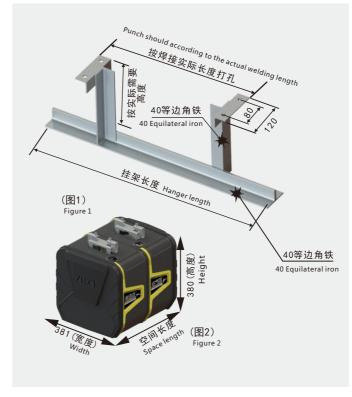
型 号 TYPE	位 数 WAY	2位 2WAY	3位 3WAY	4位 4WAY	5位 5WAY	6位 6WAY	7位 7WAY	8位 8WAY
A 型 Atype	挂架长度 Hanger Length	380	570	760	950	1140	1330	1520
B 型 B type	安装孔距 Installation Hole Pitch	330	520	710	900	1090	1280	1470

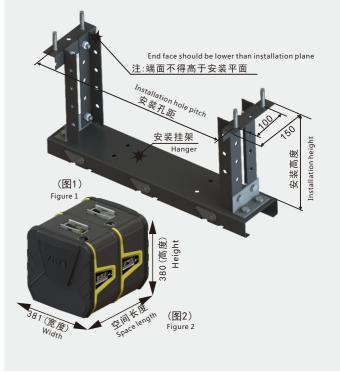
安装空间(图2) Installation Space(Figure 2)

单位:mm

型 号 TYPE	位 数 WAY	2位 2WAY	3位 3WAY	4位 4WAY	5位 5WAY	6位 6WAY	7位 7WAY	8位 8WAY
A 型 Atype	空间长度 Space Length	451	641	831	1021	1211	1401	1591
B 型 Btype	空间长度 Space Length	451	641	831	1021	1211	1401	1591

注:安装角铁(带孔)每条长2.5米,需计算好实际长度再下单采购数量.





(A 型 安 装) A Type

(B 型 安 装) B Type